

ERASMUS+ PROJELERİNE NASIL BAŞVURABİLİRİM?

BAŞVURU YAPMADAN ÖNCE

Erasmus+ Proje başvuru sürecine başlamadan önce okulunuza ait bir takım üyelik gerektiren işlemleri tamamlamalısınız.

Öncelikle okulunuzun Ulusal Ajans **TURNA e-Proje Yönetim Sistemine** kayıt olması gerekmektedir.

Okulunuz daha önceden bu sisteme kayıt olmuş ise okul yönetiminden giriş bilgilerini talep edebilirsiniz. Üyelik bilgilerini bulamayan ve hatırlamayan kurumlarımız ise sisteme yeniden üye olarak giriş sağlayabilirler.


TURNA Sistemi başvuru sürecinin sonunda Proje Referans numarası girmek için kullanılacak olup, Ulusal Ajans Projelerle ilgili bir takım bilgi ve belgeleri de bu sistem üzerinden yayınlamaktadır.

Erasmus+ Programından yararlanmak isteyen tüm kurum/kuruluş/gruplar; Avrupa Komisyonu Katılımcı Portalı'na kayıt yaptırmak ve "Organisation ID" (Kurum Kimlik Kodu) almak zorundadır. Bu numara başvuru yapmak isteyenlerin başvuru formlarına ulaşmalarını sağlayacak ve Ulusal Ajansların yararlanıcı kurum/kuruluş/gruplar ile yapılacak tüm iletişimlerinde kullanılacaktır.

Okulunuza ait daha önceden ECAS sistemine kayıt olunmuş ve bir PIC kodu tanımlanmışsa sizin için "Organisation ID" otomatik olarak tanımlanmıştır.

Okulunuza ait "Organisation ID" (Kurum Kimlik Numarası) sorgulamak için aşağıdaki bağlantıyı tıklayıp, **Search for your organisation** kısmına okulunuzun adını yazarak arama yapabilirsiniz. Okulunuz listede görünüyorsa otomatik olarak size tanımlanmış yeni kodu alarak işlemlerinize devam edebilirsiniz. Okulunuzu kontrol etmek için [buraya tıklayınız](#).

Organisations wishing to apply for European Solidarity Corps ESCS2 Quality Label need a Participant Identification Code (PIC) and Organisation ID to apply. You can register for a PIC here and for Organisation ID on current page

 European Commission | Erasmus+ and European Solidarity Corps

English EN



OPPORTUNITIES

ORGANISATIONS



Organisation registration for actions managed by National Agencies

The Erasmus+ and European Solidarity Corps programmes are managed by National Agencies in participating countries and the Education, Audiovisual, and Culture Executive Agency (EACEA).

For certain actions, you must apply through the National Agencies and, for others, through EACEA. Please see the list of Erasmus+ actions and European Solidarity Corps actions to find out through whom you need to apply. To apply for actions managed by National Agencies please use the links provided below. For actions managed by EACEA, please visit the Funding & tender opportunities portal.

Is your organisation already registered?

To submit an application, you will need an Organisation ID. Organisations that have already participated in an Erasmus+ or European Solidarity Corps action managed by a National Agency and have a Participant Identification Code (PIC) have been assigned an Organisation ID automatically. Please use the search below to find your organisation and its corresponding Organisation ID (you can use your existing PIC in the Advanced search feature below). Alternatively, if you are an authorised user, you can see the list of your registered organisations using My Organisations.

Search for your organisation

Kurum ismini buraya yazarak arama yababilirsiniz.

Register your organisation

If this is your organisation's first time applying through a National Agency, you have to register your Organisation first and obtain an Organisation ID.

Kurumunuz kayıtlı değil ise bu alana tıklayarak kurumunuzu kaydedebilirsiniz.

Organisation registration for actions managed by National Agencies

The Erasmus+ and European Solidarity Corps programmes are managed by National Agencies in participating countries and the Education, Audiovisual, and Culture Executive Agency (EACEA).

For certain actions, you must apply through the National Agencies and, for others, through EACEA. Please see the list of Erasmus+ actions and European Solidarity Corps actions to find out through whom you need to apply. To apply for actions managed by National Agencies please use the links provided below. For actions managed by EACEA, please visit the Funding & tender opportunities portal.

Is your organisation already registered?

To submit an application, you will need an Organisation ID. Organisations that have already participated in an Erasmus+ or European Solidarity Corps action managed by a National Agency and have a Participant Identification Code (PIC) have been assigned an Organisation ID automatically. Please use the search below to find your organisation and its corresponding Organisation ID (you can use your existing PIC in the Advanced search feature below). Alternatively, if you are an authorised user, you can see the list of your registered organisations using My Organisations.

Search for your organisation

Q Sivas Milli Eğitim X Search Expand advanced search

Kurum adını yazıp arama yaptıktan sonra aşağıda sonuçları görebilirsiniz. Kurumunuz daha önceden kayıt yaptıysa alttaki listede görebilirsiniz, kayıtlı değil ise "register your organisation" bölümüne tıklayarak kurumunuzu kaydedebilirsiniz.

Search result

Number of Organisations found: 3

Organisation ID kısmında gelen numara Erasmus+ başvurularında online başvuru formunda kullanılacaktır.

Legal name	Business name	Country	City	Website	PIC	Organisation ID	Registration number	VAT number	Erasmus Charter for Higher Education Code
SIMAV ILÇE MİLLÎ EĞİTİM MÜDÜRLÜĞÜ		Turkey	SIMAV	www.simav...	943360115	E10104121	179576	TR8130263826	
SIVAS MİLLÎ EĞİTİM MÜDÜRLÜĞÜ	SIVAS MİLLÎ EĞİTİM MÜDÜRLÜĞÜ	Turkey	SIVAS	www.sivas.m...	94803	E1021	198719	TR7710	
SIVASLI ILÇE MİLLÎ EĞİTİM MÜDÜRLÜĞÜ		Turkey	UŞAK	http://sivasli...	903318612	E10162363		471 010 11 39	

Register your organisation

Eğer okulunuz listede yok ve daha önce kayıt yapılmadı ise sırası ile önce ECAS üyeliği ve daha sonra "Organisation ID" (kurum kimlik numarası) için kayıt yapmalısınız.

ECAS hesabı için nasıl kayıt olunur?

1. Kayıt bağlantısına erişin

Kayıt Bağlantısı: <https://webgate.ec.europa.eu/cas/eim/external/register.cgi>

2. Kişisel ya da iş adresinizi kullanarak kayıt formunu doldurun.

3. Onay e-postası posta kutunuza gönderilecektir; söz konusu e-postadaki linke tıklayın.

"ECAS şifre başlatma" (ECAS password initialisation) sayfasına yönlendirileceksiniz.

Not: Bu bağlantı, bağlantı isteğini takip eden yalnızca 90 dakika içinde geçerli olacaktır.

4. Yeni bir şifre oluşturun, ardından "Gönder" düğmesine tıklayın.

5. Artık okulunuz için "Organisation ID" oluşturmaya hazırsınız.

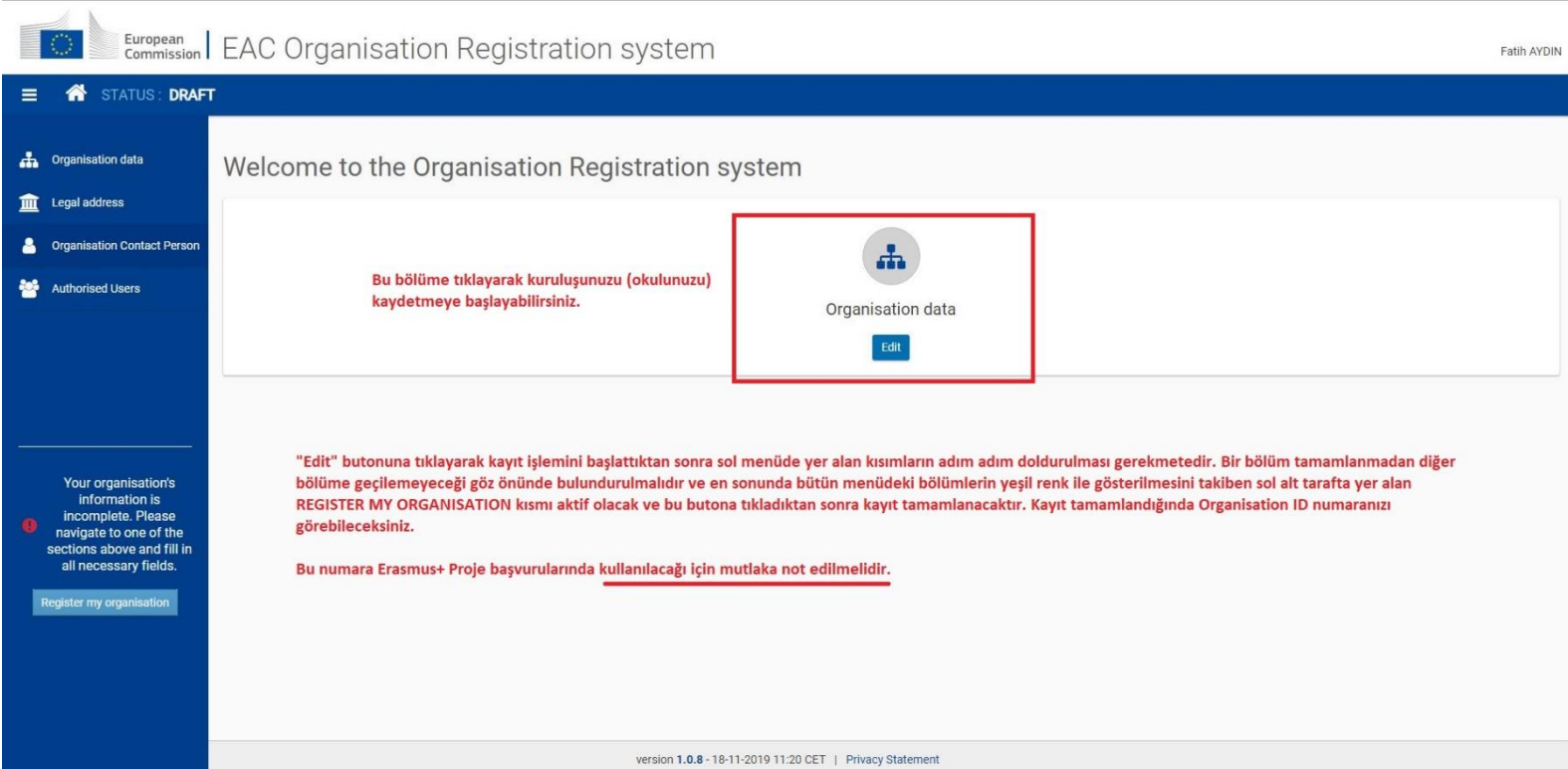
"Organisation ID" numarası nasıl alınır?

1. Aşağıda verilen linkte yer alan sayfayı açınız ve sayfanın alt kısmında yer alan [Register My Organisation](#) (Register My Organisation) butonuna tıklayarak kayıt işlemine başlayınız.

Link: <https://webgate.ec.europa.eu/erasmus-esc/organisation-registration/screen/home>

2. Açılan sayfaya ECAS Kullanıcı bilgileriniz ile girerek kurumunuzu kaydediniz. Kayıt işleminin sonunda kurumunuza ait **"Organisation ID"** numarasını görebilirsiniz.

3. Kaydı kolaylaştırmak için lütfen kuruluşunuzun temel yasal verilerini bulundurun. (kurum kodu, kuruluş tarihi, vergi numarası gibi okulunuza ait resmi sayı ve tarihler)



The screenshot shows the 'EAC Organisation Registration system' interface. The top header includes the European Commission logo and the text 'EAC Organisation Registration system'. The left sidebar contains a menu with 'Organisation data', 'Legal address', 'Organisation Contact Person', and 'Authorised Users'. The main content area displays a welcome message and a red-bordered box containing the text 'Bu bölüme tıklayarak kuruluşunuzu (okulunuzu) kaydetmeye başlayabilirsiniz.' and an 'Edit' button. Below this, a message states: '“Edit” butonuna tıklayarak kayıt işlemini başlattıktan sonra sol menüde yer alan kısımların adım adım doldurulması gerekmektedir. Bir bölüm tamamlanmadan diğer bölüme geçilemeyeceği göz önünde bulundurulmalıdır ve en sonunda bütün menüdeki bölümlerin yeşil renk ile gösterilmesini takiben sol alt tarafta yer alan REGISTER MY ORGANISATION kısmı aktif olacak ve bu butona tıkladıktan sonra kayıt tamamlanacaktır. Kayıt tamamlandığında Organisation ID numaranızı görebileceksiniz.' A red line underlines the text: 'Bu numara Erasmus+ Proje başvurularında kullanılacağı için mutlaka not edilmelidir.' The bottom footer shows 'version 1.0.8 - 18-11-2019 11:20 CET | Privacy Statement'.

Kurumunuz adına **TURNA**, **ECAS** ve **ORGANISATION ID** kayıt işlemlerini tamamladıktan sonra artık kurumunuz adına başvuru yapmaya hazırsınız.

KA1 VE KA2 BAŞVURU FORMLARINA NEREDEN ULAŞABİLİRİM?

Aşağıdaki bağlantıya tıklayarak okulunuz adına başvuru yapacağınız Erasmus+ başvuru formlarına ulaşabilirsiniz.

Başvuru Formları için Link: <https://webgate.ec.europa.eu/erasmus-applications/screen/home>

Not: Başvuru formlarına ulaşmak için ECAS bilgilerinizle giriş yapmanız gerekmektedir. Daha önceden sisteme giriş yaptıysanız bağlantı sizi otomatik olarak başvuru formları sayfasına yönlendirecektir.

European Commission | Erasmus+ Formlar

English [hotmail.com]

Fırsatlar | **Başvurularım**

Arama filtresi

Bulunan başvuru sayısı: 10

Sırala: Kalan Gün | Durum | Ana Eylem | Veri Değiştirildi | Başvuru Durumu

2017KA105R3	Başvuru Durumu: EXPIRED	Tamamlanma Durumu: TAMAMLANMAMIŞ	Son Değişiklik: 27-09-2017 10:02:54 (Brüksel Saati)
Erasmus+ Gençlik Hareketliliği Application Owner: ATMACA Erkan Form Kimlik Numarası: KA105-0B83EF5E			

Son Gönderim Tarihi: 06-10-2017 12:00:00 (Brüksel Saati)

2017KA105R3	Başvuru Durumu: EXPIRED	Tamamlanma Durumu: TAMAMLANMAMIŞ	Son Değişiklik: 27-09-2017 10:03:27 (Brüksel Saati)
Erasmus+ Gençlik Hareketliliği Application Owner: ATMACA Erkan Form Kimlik Numarası: KA105-4EA3EF07			

Son Gönderim Tarihi: 06-10-2017 12:00:00 (Brüksel Saati)

2018KA105R1	Başvuru Durumu: EXPIRED	Tamamlanma Durumu: TAMAMLANMAMIŞ	Son Değişiklik: 22-01-2018 11:31:34 (Brüksel Saati)
Erasmus+ Gençlik Hareketliliği Application Owner: ATMACA Erkan Form Kimlik Numarası: KA105-3DA719B3			

European Commission | Erasmus+ Formlar

[hotmail.com]

Fırsatlar | **Başvurularım**






Welcome to the Erasmus+ Applications portal. This portal allows you to apply for one or more of the actions supported by the Erasmus+ Programme and managed by the Erasmus+ National Agencies. Below you can find the application forms for actions that are currently open for applications, together with their application deadlines.

Before starting your application, please check if your organisation already has a unique Participant Identification Code (PIC) required to participate in Erasmus+. If your organisation does not have a PIC number, please register in the Participant Portal to obtain a PIC. You can access the Participant Portal here: <https://webgate.ec.europa.eu/erasmus-esc/organisation-registration>

If you are interested in applying for Erasmus+ actions managed by the Education, Audiovisual and Culture Executive Agency, please visit its website: <https://eacea.ec.europa.eu/homepage>

Fırsat alanı

Okul türünüze göre aşağıdaki alanlardan birinden başvuru yapmak üzere formlara ulaşabilirsiniz.

 Yüksek Öğretim	 Okul Eğitimi	 Mesleki Eğitim	 Yetişkin Eğitimi	 Gençlik
Ana eylemler	KA101, KA201 ve KA229 formlarına buradan ulaşabilirsiniz	KA102, KA116 ve KA202 formlarına buradan ulaşabilirsiniz	KA104 ve KA204 formlarına buradan ulaşabilirsiniz	